

... einschließlich kriminalpräventiver Inhalte zu bestimmten Themen  
**Medien der Aktion GIB ACHT IM VERKEHR**



+++ ergänzende Infos + Empfehlungen +++

Stand: 22.08.2013

**Neu:** Seite(n) 56 - **Aktualisiert:** Seite(n) 38, 46

Kinder/sicherer Schulweg	02 – 30
Kindersicherung	31 – 34
Radfahrausbildung	35 – 37
Fahrrad	38 – 45
Fahrradhelm	46 – 47
Kinderfahrzeuge	48
Schulwegsicherung und –planung	49 – 54
Verkehrssicherheitsarbeit – Regelungen / Programme	55 – 57

Unser Bestellformular unter  
<http://www.kev-download.de/medien/bestellformular.doc>





## „Der sichere Schulweg“

### Tipps für Eltern und Kinder

Produkt **K-PM-13** - DIN lang 8-Seiter (Wickelfalz)

Unser Folder mit zahlreichen Tipps rund um den sicheren Schulweg **mit den Themenabschnitten** gemeinsames Training - sichere Wege (Schulwegpläne) – Überqueren der Fahrbahn – Kinder als Mitfahrer - ohne Zeitdruck – Pünktlichkeit – gut sichtbare Kleidung – Gemeinschafts- und Verantwortungsgefühl in Kleingruppen – Abstand zur Fahrbahn – Fußgängerampeln und Zebrastrifen – (auch) Autofahrer machen Fehler – „Toter Winkel“ – blockierte Wege – sichere Orte (bei Unfällen, Belästigungen, Bedrohungssituationen usw.) - „Was wäre wenn?“ – Selbstständigkeit im Alltag – Grundvereinbarungen – Respekt und Selbstvertrauen – Gefühle – „gute“ und „schlechte“ Geheimnisse – Dialog zu Alltagserlebnissen – NEIN sagen – sexuelle Übergriffe erkennen  
... und zur gesetzlichen Unfallversicherung.

**Bestellungen** über [kev-bw@gib-acht-im-verkehr.de](mailto:kev-bw@gib-acht-im-verkehr.de) - übliche Bestellmenge 200 – 300 Exemplare.

Für Bestellungen außerhalb Baden-Württembergs wird eine Schutzgebühr von **0,03 €** (Selbstkosten) je Exemplar erhoben.

Unser **Folder** mit Beschreibung

[http://www.kev-download.de/medien/k-pm-13\\_sicherer-schulweg\\_folder\\_gesamt.pdf](http://www.kev-download.de/medien/k-pm-13_sicherer-schulweg_folder_gesamt.pdf)





## „Spielen, rätseln, malen und basteln ... ... mit dem kleinen Zebra“

### Produkt **K-PM-1**

Das „Zebra-Spielheft“ steht Einrichtungen der Tagesbetreuung von Kindern (Kindergärten usw.) zur Verfügung.

Die Kinder werden unter Anleitung von Erzieherinnen und Erziehern spielerisch-kreativ mit den ersten Grundregeln zum Verhalten im Straßenverkehr vertraut gemacht.

**Bestellung für Kindertagesstätten** direkt und kostenlos über  
<http://www.geismann-printkommunikation.de/zebra>

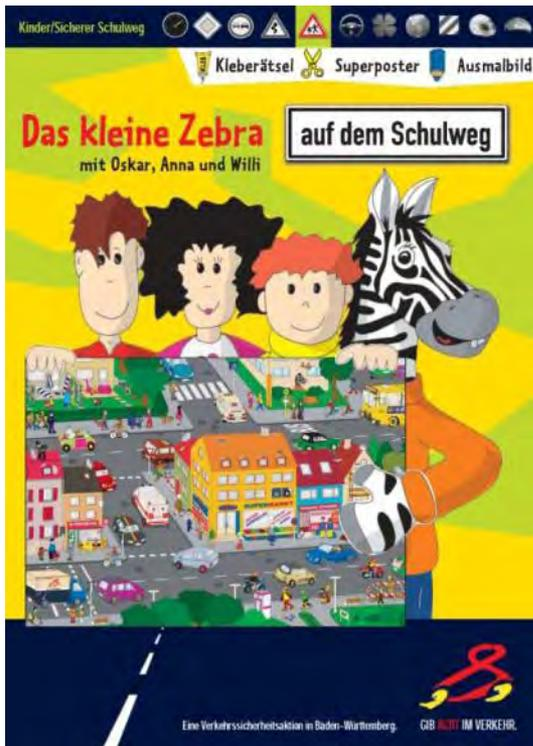
Die Polizeidienststellen in Baden-Württemberg bestellen das Spielheft über den Jahresbedarf.



Unser **Spielheft** mit Beschreibung

[http://www.kev-download.de/medien/k-pm-1\\_zebra-spielheft\\_gesamt.pdf](http://www.kev-download.de/medien/k-pm-1_zebra-spielheft_gesamt.pdf)





## „Das kleine Zebra

mit Oskar, Anna und Willi auf dem Schulweg“

### Produkt **K-PM-2**

Mit Unterstützung der Unfallkasse Baden-Württemberg wird das Werkheft (mit eingehaftetem DIN A 2 - Poster) den Grundschulen und Sonderschulen in Baden-Württemberg entsprechend der Schülerzahl für jede Schülerin und jeden Schüler der Klassen 1 zur Verfügung gestellt.

Mit dem Werkheft lässt sich vor allem die Thematik des Schulwegs kindgerecht aufzeigen und im Unterricht durcharbeiten. Zusätzlich kann das Material im Rahmen des Verkehrsunterrichts in der Klasse 1 zur Vorbereitung von Aktivitäten außerhalb des Klassenzimmers genutzt werden.

**Bestellung für Schulen und Kindertagesstätten** direkt und kostenlos über <http://www.geiselmann-printkommunikation.de/zebra>

Die Polizeidienststellen in Baden-Württemberg bestellen das Werkheft über den Jahresbedarf.

Unser **Werkheft** mit Beschreibung

[http://www.kev-download.de/medien/k-pm-2\\_zebra-werkheft\\_gesamt.pdf](http://www.kev-download.de/medien/k-pm-2_zebra-werkheft_gesamt.pdf)

Unser **Infoblatt** zur methodischen Umsetzung der Inhalte des Werkheftes

[http://www.kev-download.de/medien/k-pm-2.1\\_werkheft-infoblatt.pdf](http://www.kev-download.de/medien/k-pm-2.1_werkheft-infoblatt.pdf)





## „Weil Kinder keine Bremse haben.“

### Produkt **K-PM-3**

Die Broschüre steht Eltern von Vorschulkindern in Einrichtungen der Tagesbetreuung von Kindern (Kindergärten usw.) zur Verfügung.

Eltern können mit gutem Vorbild ihrem Kind ganz entscheidend helfen, sicher durchs Leben zu gehen.

Die Broschüre enthält Beispiele für das Training mit dem Kind im Verkehrsalltag und Hilfestellungen für den Weg zum Kindergarten und zur Schule.

So entwickelt sich jedes Kind																Alter
0	1	2	3	4	5	6	7	8	9	10	11	12	13	14	15	
Gehen																
Gleichgewicht beim Radfahren																
Blick und Bewegung koordinieren																
links/rechts unterscheiden																
wesentlich/unwesentlich unterscheiden																
Geräusche zuordnen																
begrenzt. Sichtfeld (seitlich und in die Ferne)																
räumliches Vorstellungsvermögen																
Entfernung schätzen																
Geschwindigkeit schätzen																


Abbildung: S. 4 der Elternbroschüre

**Bestellung für Kindertagesstätten** direkt und kostenlos über <http://www.geiselmann-printkommunikation.de/zebra>

Die Polizeidienststellen in Baden-Württemberg bestellen die Elternbroschüre über den Jahresbedarf.

Unsere **Elternbroschüre** mit Beschreibung [http://www.kev-download.de/medien/k-pm-3\\_elternbroschuere\\_gesamt.pdf](http://www.kev-download.de/medien/k-pm-3_elternbroschuere_gesamt.pdf)





Der Zebra-Malblock

www.gib-acht-im-verkehr.de

## Der Zebra-Malblock

... für Kindergarten- und Grundschul Kinder

### Produkt **K-PM-6**

DIN A4, s/w, 11 Seiten, davon 8 Ausmalseiten

Ein einfacher Malblock mit den beliebten Motiven „Das kleine Zebra mit Oskar, Anna und Willi“ in Anlehnung an unser Werk- und Spielheft.

Die einzelnen Seiten des Malblocks können kopiert oder im Kinderforum unter [www.gib-acht-im-verkehr.de/kinder](http://www.gib-acht-im-verkehr.de/kinder) einzeln herunter geladen werden.

- Vervielfältigung ausdrücklich erwünscht! -

Der komplette Malblock kann alternativ als Druckversion (kostenpflichtig - Schutzgebühr/Selbstkosten derzeit **0,49 €** je Block) über [kev-bw@gib-acht-im-verkehr.de](mailto:kev-bw@gib-acht-im-verkehr.de) bestellt werden.



Unser **Malblock** mit Beschreibung

[http://www.kev-download.de/medien/k-pm-6\\_zebra-malblock\\_gesamt.pdf](http://www.kev-download.de/medien/k-pm-6_zebra-malblock_gesamt.pdf)



**Wimmelbild** – siehe **Zoombild** unter <http://wimmelbild.gib-acht-im-verkehr.de>  
mit **Handbuch** (Gesamtdarstellungen „Wimmelbilder“ siehe Folgeseiten)  
... für **Kindergarten- und Grundschul Kinder**

## Produkt **K-PM-17**

Das Wimmelbild basiert auf dem „Super-Poster-Spiel“ des Werkheftes „Das kleine Zebra mit Oskar, Anna und Willi auf dem Schulweg“ (unser Angebot K-PM-2). Die Spielfläche dieses Posters wurde nach oben und rechts erweitert. So können nun insgesamt 16 Themen (Fehler) in der bekannten Spielart (falsch - richtig) behandelt oder von den Kindern auch alleine gespielt werden. Die im „Wimmelbild“ dargestellten Szenen sind nicht immer identisch mit den bereits bekannten Darstellungen im Super-Poster-Spiel. In einzelnen Szenen wird zum Teil auch mehrfaches Fehlverhalten gezeigt, was wiederum vielfältige Handlungs- und Spielmöglichkeiten bietet. Die einzelnen Themen sind systematisch durchnummeriert. Über die schon im Super-Poster-Spiel vorhandenen verkehrspräventiven Szenen hinaus wurden die Themen um kriminalpräventive Aspekte und Belange des Opferschutzes erweitert.

**Bestellangebot zum Selbstkostenpreis** je Exemplar wie folgt:  
**Wimmelbild + Handbuch 110.- €/ nur Handbuch 1.- €/ einzelne Überdeckungsbilder je 2,80 €**, je zuzüglich Versandkosten über [kev-bw@gib-acht-im-verkehr.de](mailto:kev-bw@gib-acht-im-verkehr.de)

[Handbuch türkisch](#)

**„Wimmelbild“**

**kullanım kılavuzu**



Beispiel falsch/richtig

„Die Straße ist kein Spielplatz“



Unser „**Wimmelbild**“ + **Handbuch** mit Beschreibung

[http://www.kev-download.de/medien/k-pm-17\\_wimmelbild+handbuch.pdf](http://www.kev-download.de/medien/k-pm-17_wimmelbild+handbuch.pdf)

**Kinder/Sicherer Schulweg**

Digitaldruck auf Whiteboard A0

# Wimmelbild – „falsches“ Verhalten



www.gib-acht-im-verkehr.de







## RAUFENDE/PRÜGELNDE KINDER AN DER BUSHALTESTELLE

- Ein Jugendlicher verprügelt ein kleinen Jungen.
- Beide stehen direkt am Fahrbahnrand.
- Eine Tasche liegt bereits auf der Fahrbahn.

### Was wurde falsch gemacht?

- Durch den Fahrzeugverkehr sind die Personen am Fahrbahnrand in großer Gefahr.
- Es besteht die Gefahr, dass eine Person bei der Prügeln vor den heranfahrenden Bus gestoßen wird.
- Durch das Ausschwenken des Busses beim Heranfahren an die Haltestelle wird der Gefahrenbereich vergrößert.



### Wie macht man es richtig?

- Beim An- oder Einfahren eines Busses mindestens 1 Meter Sicherheitsabstand zum Fahrbahnrand einhalten.
- An der Haltestelle nicht Drängeln oder Schieben.
- Prügeleien sind immer der falsche Weg und werden nicht geduldet.
- Bei Prügeleien sich immer an die Eltern und die Lehrer (innen)/Schule wenden.



## SPIELGERÄTE: Inliner, Roller und Laufräder

- Ein Kind fährt mit seinem Roller auf der Fahrbahn.
- Ein Kind fährt zu nahe an der Bordsteinkante.
- Beide Kinder fahren ohne Helm.

### Was wurde falsch gemacht?

- Durch den Fahrzeugverkehr sind die Kinder auf der Fahrbahn und an der Bordsteinkante in großer Gefahr.
- Ohne Helm können Stürze schwere Kopfverletzungen zur Folge haben.



### Wie macht man es richtig?

- Besondere Fortbewegungsmittel (z.B. Inliner, Roller und Laufräder) dürfen nur auf Gehwegen benutzt werden, wenn diese vorhanden sind.
- Fußgänger dürfen nicht gefährdet oder behindert werden, d.h. Schrittgeschwindigkeit, besondere Vorsicht und Rücksichtnahme.
- Auch hier gilt: Der Helm schützt.

**"Wimmelbild"**  
kullanım kılavuzu

Unser **Wimmelbild-Handbuch** – jetzt auch in **türkischer Sprache** unter [http://www.kev-download.de/medien/k-pm-17\\_wimmelbild-handbuch-tuerkisch.pdf](http://www.kev-download.de/medien/k-pm-17_wimmelbild-handbuch-tuerkisch.pdf)



## Handreichung für Erzieherinnen und Erzieher zur Verkehrs- und Kriminalprävention

in Anlehnung an den Orientierungsplan für Bildung und Erziehung  
in baden-württembergischen Kindergärten und weiteren Kindertageseinrichtungen

Produkt **K-PM-16** – 1. Auflage 03-2013

DIN A4 / durchgängig 4/4 farbig gedruckt nach Euroscala / 108 Seiten

### Sicherheit für Kinder im Orientierungsplan

Im Orientierungsplan für Bildung und Erziehung für die Kindergärten und weitere Kindertageseinrichtungen in Baden-Württemberg sind viele präventive Ansätze verankert. Setzt man diese in der Kindergartenarbeit gezielt um, so erweitern die Kinder ihre Handlungskompetenzen und erhalten mehr Sicherheit für ihren Alltag. Eine erfolgreiche Prävention beim Thema „Sicherheit für Kinder“ ist auf die Zusammenarbeit unterschiedlicher Initiatoren angewiesen. Für die Vorbeugung von Kriminalität und Unfällen sind all diejenigen verantwortlich, die Einfluss auf Kinder haben. Prävention ist eine Aufgabe der Gesellschaft ....

Kostenlose Grundausstattung aller Polizeidienststellen in Baden-Württemberg - darüber hinaus Bestellangebot gegen **Schutzgebühr von 3,50 €** (Selbstkosten) je Exemplar zuzüglich Versandkosten über [kev-bw@gib-acht-im-verkehr.de](mailto:kev-bw@gib-acht-im-verkehr.de) .

Unser Download-Angebot :  
die Handreichung als

[PDF-Datei:](#)



Unsere **Handreichung** mit Beschreibung

[http://www.kev-download.de/medien/k-pm-16\\_handreichung-erzieherinnen\\_gesamt.pdf](http://www.kev-download.de/medien/k-pm-16_handreichung-erzieherinnen_gesamt.pdf)



## „Der virtuelle Schulweg“

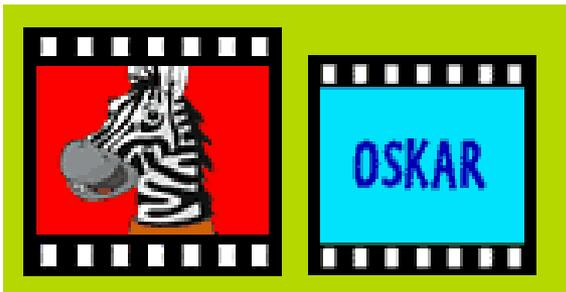
Mit dem kleinen Zebra, Oskar, Anna und Willi

### Produkt K-MM-1

Unser Angebot für Multiplikatoren in der Verkehrsprävention mit Kindern (Erzieherinnen und Erzieher, Lehrerinnen und Lehrer, Polizeibeamtinnen und Polizeibeamte ...)

Orientiert an den Figuren und Inhalten unseres Zebra-Werkheftes werden Schlüsselszenen des Schulweges vom „kleinen Zebra“ moderiert und zusammen mit seinen kleinen Freunden Oskar, Anna und Willi behandelt.

Sie können das Programm „Der sichere Schulweg“ in unserem **Kinderforum** unter [www.gib-acht-im-verkehr.de/kinder](http://www.gib-acht-im-verkehr.de/kinder) online besuchen/bedienen.




Der „virtuelle Schulweg“ kann **bei Bedarf auch auf CD-ROM** mit gezielt abrufbaren Einzelsequenzen über [kev-bw@gib-acht-im-verkehr.de](mailto:kev-bw@gib-acht-im-verkehr.de) (Schutzgebühr von **2,00 €**) bezogen werden.



Unsere **Beschreibung** zum „virtuellen Schulweg“

[http://www.kev-download.de/medien/k-mm-1\\_virtueller-schulweg.pdf](http://www.kev-download.de/medien/k-mm-1_virtueller-schulweg.pdf)



## „Zebra & Clicky“ - Kinderkino

Spannende Prävention für Kinder

Produkt **K-MM-2**

Unser Angebot für Multiplikatoren in der Prävention mit Kindern (Erzieherinnen und Erzieher, Lehrerinnen und Lehrer, Polizeibeamtinnen und Polizeibeamte ...)

Die interaktiven Internet-Sequenzen „Das kleine Zebra und der Schulweg“ (**GIB ACHT IM VERKEHR**) und „Clicky's Welt“ (ProPK) wurden zu einem gemeinsamen Film zusammengestellt und können in „Dauerschleife“ vorgeführt werden.

Die CD-ROM kann bei Bedarf über [kev-bw@gib-acht-im-verkehr.de](mailto:kev-bw@gib-acht-im-verkehr.de) (Schutzgebühr von **2,00 €**) bezogen werden.

Das Navigations-Menü dieser CD-ROM basiert auf HTML. Die Anwendung wird durch Doppelklick auf die Datei "index.htm" im Stammverzeichnis der CD-ROM gestartet. Zur Darstellung der Inhalte wird Ihr Standardbrowser geöffnet.

Bitte beachten Sie, dass zum Öffnen bestimmter Inhalte, wie Video-Sequenzen, PDF-Dateien usw. die entsprechenden Werkzeuge wie ADOBE Acrobat Reader, MediaPlayer usw. installiert sein müssen.

Diese Anwendung kann plattformunabhängig auf PC- oder Apple Macintosh-Systemen verwendet werden.



Unsere **Beschreibung** zu „Zebra & Clicky“

[http://www.kev-download.de/medien/k-mm-2\\_zebra-u-clicky\\_kinderkino.pdf](http://www.kev-download.de/medien/k-mm-2_zebra-u-clicky_kinderkino.pdf)





## „Achtung - Schule hat begonnen!“

### Plakatserie zum Schulanfang

Produkt **K-PM-15** (Plakate K-PM-15.1 bis K-PM-15.3)

Plakatserie in Ergänzung der Maßnahmen zur Aktion „Sicherer Schulweg“ – jeweils zu Beginn des Schuljahres wird auf die verstärkte „Präsenz“ von Kindern im Straßenverkehr, insbesondere als Fußgänger, aufmerksam gemacht.

**Format:** DIN A4 bis A0 – insgesamt 3 Motive (auch einzeln auswählbar)

Die Motive werden kostenlos für Auftragsvergabe (höhere Auflage) an Partnerorganisationen als Druckdatei zur Verfügung gestellt.

Bei Bedarf drucken wir auch kleinere Auflagen – max. 20 Exemplare – zum **Selbstkostenpreis** (siehe Beschreibung).



**Füller-Anzeigen (9x9 cm)** dieser Motive finden Sie unter

<http://www.gib-acht-im-verkehr.de/presse/2.7.2.php>



Unsere **Beschreibung** zur Plakatserie mit Darstellung der Einzelmotive

[http://www.kev-download.de/medien/k-pm-15\\_schule-hat-begonnen\\_plakate\\_info.pdf](http://www.kev-download.de/medien/k-pm-15_schule-hat-begonnen_plakate_info.pdf)

„So wird Ihr Füller zum Knüller“

## Anzeigen-Serie der Aktion GIB ACHT IM VERKEHR

Ob im Anzeigen- oder Redaktionsteil Ihres Blattes - mit dieser Auswahl von Fülleranzeigen schließen Sie jede Lücke und rücken wichtige Verkehrsthemen rund um die Sicherheit von Kindern in den Mittelpunkt des Leserinteresses.

Auf Wunsch fertigen wir Ihnen die Vorlagen dieser Füller-Anzeigen individuell mit Nennung der Gemeinde, der Polizeidienststelle oder der Institution usw. Wir freuen uns auf ihre Anregungen zu weiteren Motiven!

Kontaktadresse: [kev-bw@gib-acht-im-verkehr.de](mailto:kev-bw@gib-acht-im-verkehr.de)

Sie sehen hier nur eine kleine Auswahl unseres Angebots. Die Fülleranzeigen sind auch als s/w-Version erhältlich. Alle bisherigen Motive als Vorlagen color und s/w finden Sie unter <http://www.gib-acht-im-verkehr.de/presse/2.7.2.php>



Kinder/Sicherer Schulweg

Fülleranzeigen



## „Sympathieträger“

der Aktion GIB **ACHT** IM VERKEHR gemeinsam mit Oskar, Anna und Willi

Besondere Bekanntheit genießen unsere beliebten Sympathieträger „Das kleine Zebra mit Oskar, Anna und Willi“, die alle Medienangebote für die Verkehrsprävention mit Kindern und zum Thema „Sicherer Schulweg“ begleiten und im Rahmen besonderer verkehrspädagogischer Angebote von den Kindern „live“ im Zebra-Theater oder durch Verkehrspuppenbühnen erlebt werden.

Besuchen kann man das kleine Zebra auch im speziellen Kinderforum unter <http://www.gib-acht-im-verkehr.de/kinder/>





## „Das kleine Zebra und Freunde“ – Plüschfiguren

Spannende Prävention für Kinder

Produktbezeichnungen siehe Link

„Das kleine Zebra“ als Sympathieträger ist unsere immer wiederkehrende Figur in den Medien für die Verkehrsprävention mit Kindern im Rahmen der Aktion **GIB ACHT IM VERKEHR**.

„Das kleine Zebra“ vermittelt den Kleinen spielerisch wichtige Verhaltensnormen im Straßenverkehr und wird in unseren Kinder-Medien begleitet von **Oskar, Anna und Willi** als symbolische Darsteller aller Kinder.

Wir bieten die bekannten Figuren als Plüschfiguren in verschiedenen Größen an (bitte Artikelbezeichnung beachten).

**Zielgruppe:**

Kinder ... und manchmal auch Erwachsene

**Design/Gestaltung:**

Fa. HEUNEC und KEV-BW für **GIB ACHT IM VERKEHR**

Zu bestellen über [kev-bw@gib-acht-im-verkehr.de](mailto:kev-bw@gib-acht-im-verkehr.de)

Unsere **Beschreibung** und Bestellangebote unter <http://www.kev-download.de/medien/a-z-zebra&co..pdf>



## „Das kleine Zebra“

### Die etwas andere Verkehrsprävention ...

... der Aktion **GIB ACHT IM VERKEHR** von Polizei und Unfallkasse Baden-Württemberg in Zusammenarbeit mit der Projektgruppe NewLimes e.V., Schwäbisch Gmünd, finden Sie unter [www.das-kleine-zebra.de](http://www.das-kleine-zebra.de).

Die Erstklässler müssen ab der Einschulung auch die Herausforderungen auf dem Schulweg meistern. Der Straßenverkehr, Zebrastreifen, Ampelsituationen und das jugendliche Alter – die Unerfahrenheit – alles muss in Einklang gebracht werden. Das „kleine Zebra“ vermittelt in dem Theaterstück kindgerecht und auf spielerische Weise das richtige Verhalten im Straßenverkehr. Es bindet die Kinder durch Fragen oder bewusst falsches Vormachen in das Theaterstück mit ein und provoziert Reaktionen bei den Kindern.

**Zielgruppe** des Theaterangebots sind vorzugsweise Vorschulkinder und Grundschüler der Klassen 1 und 2.

**Darsteller** bei unserem beliebten Theaterangebot sind Schauspielerinnen der Projektgruppe NewLimes e.V., Schwäbisch Gmünd, und „echte“ Polizistinnen und Polizisten aus Baden-Württemberg, die hierzu speziell fortgebildet wurden.

### Infos/Kontakt/Anfragen:

[www.das-kleine-zebra.de](http://www.das-kleine-zebra.de)  
[info@das-kleine-zebra.de](mailto:info@das-kleine-zebra.de)



Unsere **Beschreibung** zum Mitmachtheater unter

[http://www.kev-download.de/infos/praevention-live\\_zebratheater.pdf](http://www.kev-download.de/infos/praevention-live_zebratheater.pdf)



Kinder/Sicherer Schulweg

Mitmachtheater



## Links, rechts, links!

Melodie: Traditionell, Text: Susanne Reng

Links, rechts, links, Au- gen auf das bring't's! seh' ich Au- tos, bleib ich ste- hen  
Oh- ren hör'

seh' ich kei- ne kann ich ge- hen, links, rechts, links, Au- gen auf das bring't's!  
hör' noch- mal se- hen Oh- ren

Eine Verkehrssicherheitsaktion in Baden-Württemberg



## Rote, grüne Ampelmännchen!

Melodie: Traditionell, Text: Susanne Reng

Ro- te, grü- ne Am- pel- männ- chen zeigt das Am- pel- licht  
zeigt das Am- pel- licht ro- tes Männ- chen ich kann's seh'n ro- tes Männ- chen  
grü- nes grün- nes

ich bleib steh'n! Ro- tes Licht, ro- tes Licht, ich geh' nicht!  
kann geh'n! Grü- nes Licht, grün- nes Licht, jetzt geh' ich!

Eine Verkehrssicherheitsaktion in Baden-Württemberg



... zum Mitsingen

Produkt **K-PM-12**

Druckvorlagen

**Titel:**

„Links, rechts, links!“ und  
„Rote, grüne Ampelmännchen“

**Zielgruppe:**

Vorschulkinder und Grundschulkinder der Klassen  
1 und 2

**Herausgeber:**

**Verein NewLimes e.V.**

Musik: traditionell

Texte: Susanne Reng

Kinder lernen gemeinsam mit dem „kleinen Zebra“  
diese tollen Lieder zum Verhalten am Zebrastreifen  
und an der Fußgängerampel.

Unsere **Zebra-Lieder** (Beschreibung und Druckvorlage)

[http://www.kev-download.de/medien/k-pm-12\\_zebralieder\\_gesamt.pdf](http://www.kev-download.de/medien/k-pm-12_zebralieder_gesamt.pdf)



Kinder/Sicherer Schulweg

Noten/Texte zum Mitsingen

www.das-kleine-zebra.de

www.gib-acht-im-verkehr.de

## Stundenplan

Zeit	Montag	Dienstag	Mittwoch	Donnerstag	Freitag

POLIZEI  
BADEN-WÜRTTEMBERG



## Zebra-Stundenplan

### Produkt K-PM-9

DIN A4, color

Die Vorlage mit der Sympathiefigur unserer Verkehrssicherheitsaktion als pdf-Datei zum Ausfüllen am PC mit eigenem Ausdruck.



Unser Zebra-Stundenplan

[http://www.kev-download.de/medien/k-pm-9\\_stundenplan-zebra\\_ausfuellbar.pdf](http://www.kev-download.de/medien/k-pm-9_stundenplan-zebra_ausfuellbar.pdf)



Kinder/Sicherer Schulweg

Vorlage zum Ausfüllen

## Stundenplan



\_\_\_\_\_  
Name und Klasse

Zeit	Montag	Dienstag	Mittwoch	Donnerstag	Freitag

© KEV-BW 2013

## Polifant-Stundenplan

### Produkt K-PM-8

DIN A4, color

Die Vorlage mit dem Sympathieträger der Polizei Baden-Württemberg als pdf-Datei zum Ausfüllen am PC mit eigenem Ausdruck.



### Unser Polifant-Stundenplan

[http://www.kev-download.de/medien/k-pm-8\\_stundenplan-polifant-ausfuellbar.pdf](http://www.kev-download.de/medien/k-pm-8_stundenplan-polifant-ausfuellbar.pdf)



Kinder/Sicherer Schulweg

Vorlage zum Ausfüllen



## „Sicher zur Schule und in den Kindergarten“ und „Die gesetzliche Schülerunfallversicherung in Baden-Württemberg“ Produkte **K-PM-10** und **K-PM-11**

Das kleine Zebra und die Unfallkasse Baden-Württemberg informieren **zur gesetzlichen Unfallversicherung** für Schülerinnen und Schüler (wann ist Ihr Kind versichert/was leistet die UKBW) und Tipps zum Thema Schulranzen usw.  
Die Kinder stehen sowohl in der Schule als auch auf dem Schulweg unter dem Schutz der gesetzlichen Unfallversicherung. Hierfür braucht keine Versicherung abgeschlossen werden. Beschreibung der vom Versicherungsschutz umfassten Tätigkeiten, die in Zusammenhang mit dem Schulbesuch stehen.  
Beispielhafte Aufzählung der Versicherungsleistungen – was ist nach einem Schulunfall zu tun? - Tipps für Eltern als Vorbilder und „Trainer“ ihrer Kinder für eine sichere Verkehrsteilnahme.

**Folder K-PM-10**  
Nur für Aufführungen des  
Zebra-Mitmachtheaters  
**Kein Bestellanbot!**

Bestellung des UKBW-Flyers **K-PM-11**  
über [kev-bw@gib-acht-im-verkehr.de](mailto:kev-bw@gib-acht-im-verkehr.de)



Kinder/Sicherer Schulweg

Die **Folder der UKBW** mit Beschreibung  
[http://www.kev-download.de/medien/k-pm-10\\_ukbw-flyer-1\\_sicher-zur-schule\\_gesamt.pdf](http://www.kev-download.de/medien/k-pm-10_ukbw-flyer-1_sicher-zur-schule_gesamt.pdf)  
[http://www.kev-download.de/medien/k-pm-11\\_ukbw-flyer-2\\_schuelerunfallversicherung\\_gesamt.pdf](http://www.kev-download.de/medien/k-pm-11_ukbw-flyer-2_schuelerunfallversicherung_gesamt.pdf)

Folder der UKBW



## „Verkehrserziehung im Bild“

### Filmserie

Das **Landesmedienzentrum Baden-Württemberg** und das **Medienzentrum der Polizei** haben diverse Medienpakete mit Informationen zu verschiedenen Themen der Verkehrssicherheit für Kinder sowie für Eltern und Erzieher produziert.

Bislang stehen folgende Medienpakete (teils mehrteilige Videofilme plus Foliensatz) gegen eine Schutzgebühr beim Landesmedienzentrum BW (Telefon 0721/8808-0, Fax -68, E-Mail: [lmz@lmz-bw.de](mailto:lmz@lmz-bw.de), Moltkestr. 64, 76199 Karlsruhe), zur Verfügung:

#### Für den Primarbereich:

„Der Weg zur Schule“,  
„Unterwegs im Herbst - das Kind als Fußgänger im Verkehrsgeschehen“,  
„Der Schüler und sein Fahrrad“,  
„Mit dem Fahrrad unterwegs“ \*),  
„Das Kind und die öffentlichen Verkehrsmittel“ \*) und  
„Kinder mit Behinderungen im Straßenverkehr“ \*) sowie  
„Verkehrserziehung in der Grundschule“, Medienpaket mit Folgen 1 - 5 und 8.

#### Für den Sekundarbereich:

„Endlich mobil - Motorisiertes Zweirad fahren“.

\*) Auch für die Klassen 5 und 6 weiterführender Schulen geeignet.



## „Kinder sicher unterwegs“

### Medienangebot PD Esslingen und Kelly-Insel e.V.

Der Kinderschutzverein Kelly-Insel und die Polizeidirektion Esslingen haben zusammen mit der Fa. Storz-Medienfabrik in Esslingen einen professionellen Lehrfilm für die **präventive Arbeit in Grundschulen** produziert. Der Film mit kindlichen Hauptdarstellern zeigt, wie sich Kinder in verschiedenen Situationen richtig verhalten können, sei es bei Ansprechen durch Erwachsene oder in schwierigen Verkehrssituationen. Auch das Verhalten bei einem Notfall und die Hilfeleistung werden in dem Film behandelt. Präventionsbotschaften aus der Verkehrs- und Kriminalprävention, die über das Medium Film in der Schule anhand eines Filmbegleithefts besprochen werden können, sind z.B. Verhalten beim Ansprechen durch Unbekannte und bei Bekannten; Absprachen mit den Eltern: *Ich darf nur mit jemandem mitfahren oder mitgehen, wenn ich es vorher mit meinen Eltern besprochen habe.* Selbstbehauptung: Verhalten bei „komischen“ oder „blöden“ Situationen (*eindeutige Abgrenzung, Nein sagen, aus der Situation gehen, weiter erzählen, anderen Erlebnisse anvertrauen*) usw.



**Bezug:** Kostenlos für alle Schulen und Polizeidienststellen in Baden-Württemberg auf der Grundlage einer Bedarfserhebung der Urheber/Verantwortlichen - Bestellungen und Anfragen richten Sie bitte an [www.kelly-insel.de](http://www.kelly-insel.de) – [info@kelly-insel.de](mailto:info@kelly-insel.de)



Unsere **Beschreibung** zum Medienangebot

[http://www.kev-download.de/medien/empfehlung\\_k-mm\\_kinder-sicher-unterwegs\\_pdes-kelly.pdf](http://www.kev-download.de/medien/empfehlung_k-mm_kinder-sicher-unterwegs_pdes-kelly.pdf)



## „Mein Schulweg – Gib acht auf mich!“

### Filmangebot von Glühwürmchen-Verlag + Umbreit-Film

Der Film „Mein Schulweg“ zeigt **aus Kindersicht** die typischen Gefahren, die auf einem normalen Schulweg immer wieder lauern. Er vermittelt auf sensible Weise, dass wir alle gefordert sind, Verantwortung für die Verkehrssicherheit von Kindern zu übernehmen.

Der Film ersetzt nicht den Verkehrsunterricht. Er ist aber ein ideales Medium, um mit Kindern, Eltern, Erziehern, Lehrern, Fahrschülern, Autofahrern u.v.m. ins Gespräch über Kindersicherheit im Straßenverkehr zu kommen. Zur Vermittlung der richtigen Verhaltensweisen sind dann Sie im Rahmen Ihrer Verkehrssicherheitsarbeit gefragt.

**Produktion/Herstellung:** 2012 **Laufzeit:** 3:17 Minuten


**Die Polizeidirektionen/-präsidien in Baden-Württemberg haben im Februar 2013 als kostenlose Grundausrüstung je 2 Exemplare auf Datenträger erhalten.**

**Bestellung aus dem Sonderkontingent\* zum Sonderpreis für Polizeidienststellen und Partner über [kev-bw@gib-acht-im-verkehr.de](mailto:kev-bw@gib-acht-im-verkehr.de) \* (Sonderpreis 1,80 € zuzüglich Versandkosten – solange Vorrat reicht).**



Unsere **Beschreibung** zum Medienangebot

[http://www.kev-download.de/medien/empfehlung\\_k-mm\\_mein-schulweg\\_gluchwuermchen.pdf](http://www.kev-download.de/medien/empfehlung_k-mm_mein-schulweg_gluchwuermchen.pdf)



## „Pass auf – sing mit!“

### Lieder und Geschichten für mehr Verkehrssicherheit vom Glühwürmchen-Verlag

Unterhaltsame Wissensvermittlung für Kinder im Verkehrsalltag. Damit Lehrer(innen) und Erzieher(innen) die Lieder mit ihren Kindern singen können, befindet sich auf jeder CD das Playback der Lieder (Musik ohne Text).

Alle Noten und Liedertexte können kostenlos unter [www.gluehwuermchen-verlag.de/downloads/index.htm](http://www.gluehwuermchen-verlag.de/downloads/index.htm) herunter geladen werden.

Der Glühwürmchen-Verlag bietet weitere empfehlenswerte Musik-CD's an:  
"Pass auf, sing mit! - Lieder und Geschichten für mehr Gesundheit,, Inkl. Song "Hoffnung" mit Xavier Naidoo  
"Pass auf, sing mit! - Lieder und Geschichten für starke Kinder,, Kriminalitätsvorbeugung für Kinder

**Bestellung aus dem Sonderkontingent\* zum Sonderpreis für Polizeidienststellen und Partner über [kev-bw@gib-acht-im-verkehr.de](mailto:kev-bw@gib-acht-im-verkehr.de)\*** (Sonderpreis 1,20 € zuzüglich Versandkosten – solange Vorrat reicht). Die Polizeidienststellen haben aus dem Sonderkontingent eine kostenlose Grundausstattung im Februar 2013 erhalten.



Unsere **Beschreibung** zum Medienangebot

[http://www.kev-download.de/medien/empfehlung\\_k-mm\\_pass-auf-sing-mit\\_kinderlieder.pdf](http://www.kev-download.de/medien/empfehlung_k-mm_pass-auf-sing-mit_kinderlieder.pdf)



## „Sicher auf dem Schulweg“

### Unterrichtspaket der Deutschen Gesetzlichen Unfallversicherung (DGUV)

Die Unterrichtseinheit **Sicher auf dem Schulweg** ist konzipiert für den Einsatz im Rahmen der Verkehrserziehung der 1. Klasse. Einzelne Aspekte können auch in späteren Jahrgangsstufen thematisiert werden. Die Schülerinnen und Schüler sollen die Verkehrssituation rund um die Schule erkunden, spielerisch ihre Wahrnehmung verbessern, ein Gefahrenbewusstsein entwickeln, Regeln und Zeichen lernen und situationsbewusstes und flexibles Verhalten trainieren

Neben Mobilität und Sicherheit werden mit dieser Unterrichtseinheit auch Selbstständigkeit und Sozialkompetenz der Schülerinnen und Schüler gefördert. Ein besonderer Aspekt liegt auf der Zusammenarbeit von Schule und Eltern.

Der Foliensatz „Das kleine Zebra auf dem Schulweg“ wurde in Zusammenarbeit mit der Aktion **GIB ACHT IM VERKEHR** auf Basis unseres Zebra-Werkheftes – Artikel K-PM-2 – erstellt.

Das komplette Angebot dieses umfangreichen Unterrichtspakets und begleitender Medien und Informationen finden Sie unter

<http://www.dguv-lug.de>

Unsere **Beschreibung** zum Unterrichtspaket

[http://www.kev-download.de/medien/empfehlung\\_k\\_kinder-auf-dem-schulweg\\_medienpaket-dguv.pdf](http://www.kev-download.de/medien/empfehlung_k_kinder-auf-dem-schulweg_medienpaket-dguv.pdf)



Kinder/Sicherer Schulweg

Unterrichtspaket



## „Verkehrserziehung und Mobilitätsschulung“ ...

### ... in der Ganztagsschule

Die **Unfallforschung der Versicherer (UDV)** hat in Kooperation mit der **Deutschen Verkehrswacht (DVW)** ein umfangreiches Konzept für Mobilitätsbildung an Ganztagsschulen entwickelt.

Es wird eine Auswahl von Bausteinen für alle Schularten und -stufen zur Verfügung gestellt.

Mit dieser Initiative wenden sich UDV und DVW an alle, die Projekte und Maßnahmen der Verkehrserziehung und Mobilitätsbildung an Ganztagsschulen initiieren oder unterstützen möchten – Verkehrswacht-Mitarbeiter, Lehrkräfte und Schulleiter, interessierte Eltern sowie alle, die in lokalen Netzwerken zur Umsetzung von Projekten beitragen.

### Informationen zur Ganztagsschule

#### Informationen für Kursleiter

#### Bausteine für die Primarstufe

#### Bausteine für die Sekundarstufe

Die Beschreibungen und ergänzende Informationen sowie zusätzliche Downloadangebote zu den einzelnen Bausteinen „Ganztagsschule“ (Infos für Kursleiter – Bausteine für die Primarstufe und die Sekundarstufe) finden Sie unter [www.udv.de/verkehrsverhalten-und-psychologie/kinder/ganztagsschule/](http://www.udv.de/verkehrsverhalten-und-psychologie/kinder/ganztagsschule/)



**MOBILEKIDS**  
A Daimler Initiative

## Aktuell:

Ab dem **12. November 2012** können Sie sich mit Ihrer Klasse anmelden unter [www.mobilekids.de/schultage](http://www.mobilekids.de/schultage)



## MOBILEKIDS macht fit für den Straßenverkehr

### Das besondere Angebot für Kinder, Eltern und Schulen

MobileKids verfolgt einen ganzheitlichen Ansatz: Nicht nur Kinder finden bei MobileKids auf sie zugeschnittene Inhalte, sondern auch Erwachsene werden dabei unterstützt, Kinder noch besser zu schützen und vorbereiten zu können.

Das Konzept ist international erprobt: Mit Hilfe von internationalen Experten entwickelt, ist MobileKids seit 2001 weltweit erfolgreich aktiv, um Kinder altersgerecht für Gefahren im Straßenverkehr zu sensibilisieren.

**Ziel ist es, das Thema Sicherheit im Straßenverkehr und die Prävention von Unfällen zu einem selbstverständlichen Bestandteil des Alltags von Eltern und Kindern werden zu lassen.** So können Groß und Klein gemeinsam für mehr Sicherheit im Straßenverkehr sorgen und souverän ihre tägliche Mobilität meistern.

Quelle Text und Bild: [www.mobilekids.de](http://www.mobilekids.de)

### Im Angebot



#### **Magazin – Safety Map – Aktionen - Für Kinder - Presse ...**

Die **MobileKids-Schultage** werden ab November 2012 fortgeführt. Bundesweit wird die Klasse mit den „**fittesten MobileKids Deutschlands**“ gesucht. Machen Sie mit und melden Sie sich an!

Weitere Informationen: [www.mobilekids.de/schultage](http://www.mobilekids.de/schultage)

Die Initiative für Verkehrssicherheit

## ***Tipps und Hinweise für den Weg zum Kindergarten und zur Schule***

**Die besonderen Seiten für Eltern, Großeltern und allen, die dafür Sorge tragen wollen, dass die Kleinen sicher zum Kindergarten und zur Schule kommen.**

Eigentlich betrifft das Thema aber auch alle anderen Wege, die unsere Kleinen mit uns oder alleine im „ganz normalen Straßenverkehr“ zurücklegen.

**Albrecht Trunk**, Mannheim, ehemals Leiter der Verkehrserziehung beim Polizeipräsidium Mannheim und ein „Mann der ersten Stunde“ unserer Aktion **GIB ACHT IM VERKEHR**, gibt auf seinen Seiten wichtige Informationen und Tipps an die Hand, damit Sie in der Lage sind, Ihre Kinder individuell auf den künftigen Schulweg vorzubereiten. Mehr unter <http://schulwegtraining.de>



Kinder/Sicherer Schulweg

aus Erfahrung kompetent



## „Sicher an Bord!“

### Kinder als Mitfahrer

#### Produkt **K-PM-14**

Die Broschüre zur Sicherung von Kindern in und auf Kraftfahrzeugen sowie auf dem Fahrrad und im Fahrradanhänger ist auf der Grundlage der aktuellen gesetzlichen Bestimmung herausgegeben worden und enthält in der überarbeiteten Fassung die Abschnitte

- Verantwortung für unsere Kleinen – vermeidbares Risiko
- Rund um das Recht – das Recht in der Praxis
- Mit amtlicher Zulassung – der richtige Kindersitz
- Systeme im Detail – nach Gewicht und Alter
- ISOFIX im Auto – statt neu gebraucht
- Größte Fürsorge für die Kleinsten – und Kinder mit Behinderungen
- Die richtige Entscheidung – möglichst fehlerlos
- Sicher in Bus, Taxi – auf dem Motorrad und Roller
- Auch auf dem Rad – oder im Fahrradanhänger
- Klare Absprachen (Tipps der Kriminalprävention)

Die Broschüre kann innerhalb Baden-Württembergs kostenlos über [kev-bw@gib-acht-im-verkehr.de](mailto:kev-bw@gib-acht-im-verkehr.de) bezogen werden.

Unsere **Broschüre** mit Beschreibung

[http://www.kev-download.de/medien/k-pm-14\\_kisi-broschuere\\_gesamt.pdf](http://www.kev-download.de/medien/k-pm-14_kisi-broschuere_gesamt.pdf)





## „Sicher an Bord!“

### Regeln für die Verkehrssicherheit von Kindern im Straßenverkehr (Übersetzung Deckblatt)

Produkt **K-PM-14T**

Der Folder enthält die wichtigsten Informationen und Tipps zur **Kindersicherung in Kraftfahrzeugen in türkischer Sprache**.

Eine Übersetzungshilfe zum Folder - in deutscher Sprache - steht zusätzlich als pdf-Datei zur Verfügung – siehe nachfolgendes Downloadangebot als Gesamtdatei – Folder in türkischer Sprache (Printmedium) und angehängte Übersetzungshilfe in deutscher Sprache.

Die Übersetzungshilfe wird nicht als Printmedium angeboten.

Der Folder kann innerhalb Baden-Württembergs kostenlos über [kev-bw@gib-acht-im-verkehr.de](mailto:kev-bw@gib-acht-im-verkehr.de) bezogen werden.



Unser **Folder** mit Beschreibung und Übersetzungshilfe

[http://www.kev-download.de/medien/k-pm-14t\\_kisi-broschuere\\_gesamt.pdf](http://www.kev-download.de/medien/k-pm-14t_kisi-broschuere_gesamt.pdf)

**Sicher an Bord!**

Crashtest mit dem  
"kleinen Zebra"




## „Unser kleines Zebra als Dummy“

Demovideo mit dem "kleinen Zebra" der Aktion **GIB ACHT IM VERKEHR** zur Kindersicherung (ungesichert und gesichert im Kindersitz) auf der Römer-Versuchsanlage.

Urheber: Römer - der Video wurde unserer Aktion freundlicherweise zur Verfügung gestellt.

**Laufzeit:** 1.49 Minuten



Den Film finden Sie auf unserem YouTube-Kanal unter  
[http://www.youtube.com/watch?v=wXOA\\_RTOaKE&feature=plcp](http://www.youtube.com/watch?v=wXOA_RTOaKE&feature=plcp)





## „Kinder richtig anschnallen“

### Filmangebot der Allianz mit Unterstützung von DVR und AvD

Wie schnalle ich mich richtig an und warum soll ich mich überhaupt anschnallen? Der bekannte TV-Moderator Willi Weitzel beantwortet in einem ca. 10-minütigem Film der Allianz Kindern alle Fragen rund um den Sicherheitsgurt.

„Wir wollen mit dem Film die Kinder direkt ansprechen und ihnen zeigen, wie wichtig das richtige Anschnallen ist. Denn nur in Verbindung mit einem altersgerechten Kindersitz und dem richtigen Gurtverlauf wird der Sicherheitsgurt zum Lebensretter Nummer eins“, sagt Severin Moser, Vorstand der Allianz Deutschland AG, zu der auch das Allianz Zentrum für Technik (AZT) gehört.

Der Film wurde auf Datenträger kostenlos allen 36.000 Schulen und der Polizei in Deutschland zur Verfügung gestellt. Die Verteilung an Schulen wurde vom DVR mit den Kultusministerien und den Unfallkassen abgestimmt.

**Das Kopieren und Weitergeben für nicht kommerzielle Zwecke ist ausdrücklich erlaubt.** Der Film steht allen Interessierten zum Download auf <http://www.m4-tv.com/allianz/> zur Verfügung.



Unsere Beschreibung zum Filmangebot unter

[http://www.kev-download.de/medien/empfehlung\\_k-mm\\_kinder-richtig-anschnallen\\_film-dvr.pdf](http://www.kev-download.de/medien/empfehlung_k-mm_kinder-richtig-anschnallen_film-dvr.pdf)



## „Schülerheft zur Radfahrausbildung“

Das Begleitheft zur Radfahrausbildung mit Tipps zum richtigen Verhalten im Straßenverkehr

### Produkt **K-PM-4**

Samira und Fabian begleiten die Schüler durch insgesamt 33 Themenseiten des Schülerheftes.

Das Begleitheft zur Radfahrausbildung wird von der Verkehrserziehung der Polizei direkt an die Schulen zur Vorbereitung auf die Radfahrausbildung in der benötigten Klassenstärke ausgegeben.

**Ein darüber hinausgehendes Bestellangebot ist nicht vorgesehen.**

Das Schülerheft und zusätzliche Informations- und Arbeitsunterlagen stehen im Internet unter <http://radfahrausbildung.gib-acht-im-verkehr.de> zur Verfügung.

**Für die Verantwortlichen der Jugendverkehrsschulen** werden dort auch Prüfungs- und Korrekturbogen für die Radfahrausbildung (passwortgeschützt) zum Download angeboten.

Die Polizeidienststellen in Baden-Württemberg/Jugendverkehrsschulen bestellen das Begleitheft über den Jahresbedarf.

Unser **Begleitheft** mit Beschreibung

[http://www.kev-download.de/medien/k-pm-4\\_radfahrausbildung-begleitheft\\_gesamt.pdf](http://www.kev-download.de/medien/k-pm-4_radfahrausbildung-begleitheft_gesamt.pdf)





## Weitere Materialien für die Radfahrprüfung ...

... (Prüf- und Korrekturbogen, Aufkleber ‚Prüfung bestanden‘ Radfahrpass/Bescheinigung über die Teilnahme an der Radfahrausbildung und Elternmitteilung) werden den Jugendverkehrsschulen von der Landesverkehrswacht zur Verfügung gestellt.



Die Bestellung erfolgt durch die Polizeidienststellen in Baden-Württemberg/Jugendverkehrsschulen über den Jahresbedarf.

Als sichtbaren Kontrollnachweis durch die Jugendverkehrsschulen gibt es für das verkehrssichere Fahrrad den Aufkleber „**Geprüft**“ (Abbildung. 2012 - rot)

**Für die Radfahrausbildung in Klasse 3/4** steht bei allen Schulen die Handreichung **„Mobilität 21, Anregungen zur Verkehrserziehung in der Grundschule, Heft 2“**

zur Verfügung. Diese Handreichung beinhaltet darüber hinaus das „Radfahrtraining“ in Klasse 3 und „Den Weg in weiterführende Schulen“ für Klasse 4.

Weitere Exemplare können zum Preis von 8,- € beim Ministerium für Kultus, Jugend und Sport, Referat 52 (Fax: 0711/279-2795) nachbestellt werden.

Zur Ansicht – **der Fahrradpass (Version 2013)**

[http://www.kev-download.de/medien/k-pm-5\\_radfahrausbildung-bescheinigung.pdf](http://www.kev-download.de/medien/k-pm-5_radfahrausbildung-bescheinigung.pdf)

<http://radfahrausbildung.gib-acht-im-verkehr.de>

weitere Materialien





## „Verkehrsspiel“

### Spannende Prävention für Kinder

### Produkt **Verkehrsspiel Radfahrausbildung - PP MA**

Lern- und Übungs-CD „Rund um das Fahrrad“ und zur begleitenden Vorbereitung auf die Radfahrausbildung mit den Lernthemen

- Radwege
- das Fahrrad
- Verkehrszeichen
- die Radfahrprüfung
- Allerlei
- Puzzle
- die Radtour

Die CD-ROM kann direkt beim Urheber PP Mannheim (Schutzgebühr von 2,00 €) unter [dieter.jacoby@kvw-mhm.de](mailto:dieter.jacoby@kvw-mhm.de) bestellt werden.



Unsere Info zum **Verkehrsspiel**

[http://www.kev-download.de/medien/empfehlung\\_k-mm\\_radler-regeln\\_verkehrsspiel\\_ppma.pdf](http://www.kev-download.de/medien/empfehlung_k-mm_radler-regeln_verkehrsspiel_ppma.pdf)



## Guter Rat ums Rad



Foto: ClipDealer

Tipps & Informationen  
für sicheres  
Fahrradfahren



## „Guter Rat ums Rad“

### Tipps und Informationen für sicheres Fahrradfahren

#### Produkt **SST-PM-2**

Der Folder für verantwortungsbewusste Radfahrerinnen und Radfahrer und die **Eltern Rad fahrender Kinder** enthält die wesentlichen Informationen zu den Themen

- das verkehrssichere Fahrrad
- Rennräder
- Kinderfahräder
- Fahrradhelm (Fakten – geprüfte Helme – Helmauswahl)
- Fahrradsicherung und
- Fahrradcodierung

Der Folder kann innerhalb Baden-Württembergs kostenlos über [kev-bw@gib-acht-im-verkehr.de](mailto:kev-bw@gib-acht-im-verkehr.de) bezogen werden.

Unser **Folder** mit Beschreibung

[http://kev-download.de/medien/sst-pm-2\\_guter-rat-ums-rad\\_gesamt.pdf](http://kev-download.de/medien/sst-pm-2_guter-rat-ums-rad_gesamt.pdf)



Fahrrad

Aktions-Folder



## E-Bikes, Pedelecs & Co.



Foto: smart ebike | Daimler AG | smart

## Informationen, Vorschriften & Tipps



## „E-Bikes, Pedelecs & Co.“

### Informationen, Vorschriften und Tipps

#### Produkt **SST-PM-4**

#### (Vereinzelt?) auch von Jugendlichen genutzt ...

...Fahrzeuge, die über eine stetige oder variable elektrische Antriebshilfe verfügen, werden in unterschiedliche Kategorien eingeteilt. Je nach Art und Ausmaß der elektrischen Maschinenkraft kann das Elektrofahrzeug zum Kraftfahrzeug werden. Zu beachten sind dann die Vorschriften des Fahrerlaubnis-, Zulassungs- und des Versicherungsrechts sowie bestimmte Verhaltensvorschriften.

Ungeachtet geforderter Klärungen, die den Sicherheitsaspekten beim Betrieb dieser Fahrzeuge im Straßenverkehr gerecht werden (Bauvorschriften, Helmpflicht ...), wollen wir für den Fachhandel und interessierte Nutzer die aktuell anzuwendenden nationalen Vorschriften und zutreffenden EG-Richtlinien verständlich beschreiben.

Der Folder kann innerhalb Baden-Württembergs kostenlos über [kev-bw@gib-acht-im-verkehr.de](mailto:kev-bw@gib-acht-im-verkehr.de) bezogen werden.

Unsere Hintergrundinformationen rund ums Thema finden Sie unter [http://kev-download.de/infos/info\\_fahrrad\\_e-bike\\_pedelec.pdf](http://kev-download.de/infos/info_fahrrad_e-bike_pedelec.pdf)

Unser **Folder** mit Beschreibung  
[http://kev-download.de/medien/sst-pm-4\\_e-bike-pedelec\\_gesamt.pdf](http://kev-download.de/medien/sst-pm-4_e-bike-pedelec_gesamt.pdf)



Fahrrad

Aktions-Folder

## DAS VERKEHRSSICHERE FAHRRAD



Zur vorgeschriebenen Ausrüstung gehören:

- 1 Zwei voneinander unabhängige Bremsen (hier: Vorderradbremse)
- 2 Zwei voneinander unabhängige Bremsen (hier: Hinterradbremse)
- 3 Klingel
- 4 Scheinwerfer vorne - hier mit integriertem weißen Frontreflektor
- 5 Lichtmaschine (Dynamo - hier mit eingebautem Nabendynamo)
- 6 Pedalreflektoren (zwei pro Pedal)
- 7 Roter Rückstrahler
- 8 Rücklicht mit rotem Großflächenrückstrahler (mit "Z" gekennzeichnet)
- 9 Zwei gelbe Speichenreflektoren pro Rad oder retroreflektierende ringförmige Streifen an den Reifen oder in den Speichen.



Zum Schutz vor Kopfverletzung sollte jeder Radfahrer während der Fahrt immer einen geprüften Fahrradhelm tragen.



Sicherheit und Gesundheit kann man nicht immer sehen - aber spüren.



## „Fahrrad-Check“

### Das verkehrssichere Fahrrad

#### Produkt **SST-PM-3**

Der **Fahrrad-Check** dient der Kontrolle der Ausrüstung eines Fahrrades. Die vorgeschriebenen Elemente für ein verkehrssicheres Fahrrad sowie Tipps zur Mängelfeststellung sind aufgeführt. **Der Kontrollbogen kann insbesondere bei den schulischen Fahrradkontrollen verwendet werden.**

Festgestellte Mängel werden dokumentiert und den Eltern mit der Aufforderung zur Beseitigung der Mängel mitgeteilt.

Der Kontrollbogen kann **als Druckvorlage kostenlos** herunter geladen werden:

im **A4-Format** – quer - je 2 Kontrollbogen mit Vorder- und Rückseite  
[http://kev-download.de/medien/sst-pm-3\\_fahrradcheck\\_druck-a4.pdf](http://kev-download.de/medien/sst-pm-3_fahrradcheck_druck-a4.pdf)

im **A5-Format**  
[http://kev-download.de/medien/sst-pm-3\\_fahrradcheck\\_druck-a5.pdf](http://kev-download.de/medien/sst-pm-3_fahrradcheck_druck-a5.pdf)

**Der Block** Fahrrad-Check (50 Blatt 4/4 farbig-beidseitig bedruckt auf 120g Offsetkarton, stirnverleimt) kann gegen eine Schutzgebühr von **0,60 €** über [kev-bw@gib-acht-im-verkehr.de](mailto:kev-bw@gib-acht-im-verkehr.de) bestellt werden.

Unser **Fahrrad-Check** mit Beschreibung

[http://kev-download.de/medien/sst-pm-3\\_fahrradcheck-angebot.pdf](http://kev-download.de/medien/sst-pm-3_fahrradcheck-angebot.pdf)



Fahrrad

Kontrollbogen

## „Entspannt mobil“ - Faltblatt-Serie

### der Arbeitsgemeinschaft Fahrradfreundlicher Kommunen Baden-Württemberg e.V. (AGFK-BW)

Fahrrad fahren macht Spaß, schont die Umwelt und fördert die Gesundheit. Gleichzeitig passieren jedoch noch zu viele Unfälle mit Beteiligung von Radfahrern. Damit Radfahrer sicherer und entspannt mobil sind, sollten alle Verkehrsteilnehmer Rücksicht aufeinander nehmen und die Verkehrsregeln kennen. In **sechs Faltblättern** zum Thema „Entspannt mobil“ hat die Arbeitsgemeinschaft Fahrradfreundlicher Kommunen in Baden-Württemberg e.V. (AGFK-BW) daher hilfreiche Informationen zum Thema Sicherheit und Regeln im Straßenverkehr herausgegeben. Kurz und prägnant werden die wichtigsten Tipps zur Verkehrssicherheit und zu allgemeinen Regeln des Straßenverkehrs präsentiert:

1. Aufs Rad – aber sicher!
2. Sichere Wege
3. Besondere Wege
4. Sicher abbiegen
5. **Kinder sicher unterwegs**
6. Sicher fahren – sonst wird's teuer!



Entspannt mobil  
Kinder sicher unterwegs

Nützliche Tipps und Informationen  
für ein entspanntes und sicheres  
Fahrradfahren



Quelle/Kontakt: <http://www.fahrradland-bw.de/agfk/projekte-der-agfk-bw/faltblattserie-entspannt-mobil/>

Unsere **Info** zur Faltblattserie unter

[http://kev-download.de/infos/empfehlung\\_sst-pm\\_fahrrad\\_entspannt-mobil\\_faltblattserie-agfk.pdf](http://kev-download.de/infos/empfehlung_sst-pm_fahrrad_entspannt-mobil_faltblattserie-agfk.pdf)



Fahrrad

Faltblattserie



## Kinder lernen Rad fahren

**Tipps + Informationen  
für Eltern**



### „Kinder lernen Rad fahren“

#### Tipps + Informationen für Eltern der Unfallforschung der Versicherer

Kinder haben immer größere Probleme, Rad fahren zu lernen. Viele Eltern sind bei der Entscheidung überfordert, wann der richtige Zeitpunkt ist, dem Kind ein richtiges „Straßenfahrrad“ zur Verfügung zu stellen.

Daher hat die Unfallforschung der Versicherer einen Informationsfolder für Eltern erarbeitet.

Der Folder gibt Eltern Tipps und Informationen, was sie beim Kauf eines Fahrrades beachten müssen und wie sie überprüfen können, wann ihr Kind in der Lage ist, das Fahrrad zu beherrschen und sicher am Straßenverkehr teilzunehmen.

Die Folder-Varianten deutsch/türkisch können **kostenlos bestellt** werden (auch in größerer Stückzahl von Kindergärten, Kitas und Schulen) per E-Mail bei [unfallforschung@gdv.de](mailto:unfallforschung@gdv.de)

**Stichwort:** Kinder lernen Rad fahren – Zusatz „türkisch“ bei der Variante in türkischer Sprache

Unsere **Info** zum Folder unter

[http://kev-download.de/medien/empfehlung\\_k-pm\\_kinder-lernen-radfahren\\_flyer-gdv.pdf](http://kev-download.de/medien/empfehlung_k-pm_kinder-lernen-radfahren_flyer-gdv.pdf)



Fahrrad

Faltblattserie

## „Das sichere Fahrrad“

### Broschüre des Deutschen Verkehrssicherheitsrates (DVR) mit Checkliste „Prüfen Sie Ihr Rad selbst!“

In der Broschüre werden alle Fragen zur verkehrssicheren technischen Ausstattung eines Fahrrades behandelt.

Der Ratgeber informiert unter anderem über die richtige Beleuchtung und sichere Bremsen. Auch ergonomische Aspekte, das heißt die professionelle Fahrrad-„Anprobe“ beim Fachhändler, werden erläutert.


Für die Aktion **GIB ACHT IM VERKEHR** und deren Partner hat der DVR ein größeres Kontingent der ansonsten vergriffenen Broschüre zur Verfügung gestellt.

Die Broschüre kann über [kev-bw@gib-acht-im-verkehr.de](mailto:kev-bw@gib-acht-im-verkehr.de) in einer üblichen Bestellmenge von 200 Exemplaren kostenlos bezogen werden (**solange Vorrat reicht**).

Die Datei zur Broschüre finden Sie im Internet unter <http://www.dvr.de/site.aspx?url=html/presse/informationen/880.htm>

Unsere **Info** zur Broschüre unter

[http://kev-download.de/medien/empfehlung\\_sst-pm\\_das-sichere-fahrrad\\_broschuere-dvr.pdf](http://kev-download.de/medien/empfehlung_sst-pm_das-sichere-fahrrad_broschuere-dvr.pdf)





## „Der Rad-Ratgeber“

### der Deutschen Verkehrswacht - Was Eltern wissen sollten -

Der Rad-Ratgeber der Deutschen Verkehrswacht gibt viele Tipps und Hinweise, um Müttern und Vätern die Auswahl von Rad und Zubehör zu erleichtern.

#### Aus dem Inhalt:

Rad fahren lernen - Erste Räder und Wege  
Rennräder

Tipps zum Fahrradkauf

Das verkehrssichere Fahrrad

Bremsen

Schaltung, Lenker, Sattel und Co.

Sichtbarkeit

Fahrradhelm

Fahrradschloss

Fahrradcheck

Tipps zur Fahrradtour mit der Familie

Situationen, auf die Radfahrer achten müssen

Checkliste für Kinder – Selbsteinschätzung

Unsere Beschreibung unter

[http://www.kev-download.de/medien/empfehlung\\_sst-pm\\_rad-ratgeber\\_dvw.pdf](http://www.kev-download.de/medien/empfehlung_sst-pm_rad-ratgeber_dvw.pdf)

Weitere Informationen mit Bestell- und Downloadangebot unter

[http://www.verkehrswacht-medien-service.de/rad\\_ratgeber.html](http://www.verkehrswacht-medien-service.de/rad_ratgeber.html)



Fahrrad

Broschüre



## Kinder lernen Rad fahren

**Tipps + Informationen  
für Eltern**



### **„Kinder lernen Rad fahren“**

#### **Tipps + Informationen für Eltern der Unfallforschung der Versicherer**

Kinder haben immer größere Probleme, Rad fahren zu lernen. Viele Eltern sind bei der Entscheidung überfordert, wann der richtige Zeitpunkt ist, dem Kind ein richtiges „Straßenfahrrad“ zur Verfügung zu stellen.

Daher hat die Unfallforschung der Versicherer einen Informationsfolder für Eltern erarbeitet.

Der Folder gibt Eltern Tipps und Informationen, was sie beim Kauf eines Fahrrades beachten müssen und wie sie überprüfen können, wann ihr Kind in der Lage ist, das Fahrrad zu beherrschen und sicher am Straßenverkehr teilzunehmen.

Die Folder-Varianten deutsch/türkisch können **kostenlos bestellt** werden (auch in größerer Stückzahl von Kindergärten, Kitas und Schulen) per E-Mail bei [unfallforschung@gdv.de](mailto:unfallforschung@gdv.de)

**Stichwort:** Kinder lernen Rad fahren – Zusatz „türkisch“ bei der Variante in türkischer Sprache

Unsere **Info** zum Folder unter

[http://kev-download.de/medien/empfehlung\\_k-pm\\_kinder-lernen-radfahren\\_flyer-gdv.pdf](http://kev-download.de/medien/empfehlung_k-pm_kinder-lernen-radfahren_flyer-gdv.pdf)



Fahrrad

Faltblattserie



## „Schütze Dein BESTES.“

### Die Radhelm-Kampagne in Baden-Württemberg

#### Produkt **SST-MM-1** (DVD) + Produkt **SST-PM-5** (Plakat)

Mit unserer Kampagne wollen wir Kinder, Jugendliche und Erwachsene von der Sinnhaftigkeit eines (Rad-) Helms überzeugen, um damit Kopf - und Hirnverletzungen bei Sport-, Freizeit- und Verkehrsunfällen möglichst zu vermeiden:

**Dein Gehirn ist alles:** *Dein Verstand, Deine Sprache, Dein Gefühl... Es ist das BESTE, was Du hast und deshalb Dein verwundbarster Punkt!* **Schütze es!**

**Die Kampagne mit Entwicklung** eines Informationsmediums auf DVD und begleitend im Internet unter [www.schuetze-dein-bestes.de](http://www.schuetze-dein-bestes.de) erfolgte insbesondere für **Schulen, Lehrer, Eltern, Betriebe, Handel und Gewerbe** - für jeden, dem es wichtig ist, Menschen vor solchen Unfallgefahren zu schützen. **Die DVD inkl. Plakate** zur Kampagne wurden in der Erstauflage kostenlos nach einem Verteiler an die weiterführenden Schulen in Baden-Württemberg und an die Netzwerkpartner der Radhelmkampagne „**Schütze Dein BESTES.**“ sowie **GIB ACHT IM VERKEHR** in der Version 2013 versandt.

Darüber hinausgehende Bestellungen sind möglich über [kev-bw@gib-acht-im-verkehr.de](mailto:kev-bw@gib-acht-im-verkehr.de)



Unsere **DVD** [http://kev-download.de/medien/sst-mm-1\\_schuetze-dein-bestes\\_dvd.pdf](http://kev-download.de/medien/sst-mm-1_schuetze-dein-bestes_dvd.pdf)

Unser **Plakat** [http://kev-download.de/medien/sst-pm-5\\_schuetze-dein-bestes\\_plakat\\_gesamt.pdf](http://kev-download.de/medien/sst-pm-5_schuetze-dein-bestes_plakat_gesamt.pdf)





## „Zebra-Radhelm“

Der Aktions-Radhelm (auch) für Jugendverkehrsschulen

Produkt **A-H-1**

Hochwertiger Fahrradhelm, Modell Spiri, Edition Zebra, unseres Partners D-H-G Knauer GmbH, Freiberg a.N.

Unser spezielles Angebot für die Radfahrausbildung in den Jugendverkehrsschulen (JVS).

### Zielgruppe:

Fahradhelm für Erwachsene, Jugendliche, geeignet auch für Kinder (siehe Größen)

### Design:

Dieser Helm kann nur über die Aktion **GIB ACHT IM VERKEHR** bezogen werden.

### Herausgeber:

D-H-G Knauer GmbH mit der Marke KED, Freiberg a.N., in Kooperation mit **GIB ACHT IM VERKEHR**

Bestellungen sind möglich über [kev-bw@gib-acht-im-verkehr.de](mailto:kev-bw@gib-acht-im-verkehr.de)

Unser **Zebra-Radhelm** mit Beschreibung

[http://kev-download.de/medien/a-h-1\\_radhelm-zebra.pdf](http://kev-download.de/medien/a-h-1_radhelm-zebra.pdf)





## Mobile Kinder

Tipps für Kinderfahrzeuge  
– vom Rutschauto bis zum Snowboard



## „Mobile Kinder – Tipps für Kinderfahrzeuge“

... vom Rutschauto bis zum Snowboard

Die Broschüre der Aktion DAS SICHERE HAUS (DSH) und des Gesamtverbands der Versicherer (GDV)

### Zielgruppe:

Eltern, Erziehungsberechtigte, Erzieherinnen und Erzieher

Das richtige Fortbewegungsmittel für ein Kind zu finden, ist gar nicht so einfach. Viele Eltern fragen sich zum Beispiel, ob ein Zweijähriger schon Laufrad fahren kann oder ob die Vierjährige mit einem Kickboard glücklich wird und ab wann ein Snowboard geeignet ist.

Hinweise, Infos und Tipps rund um altersgemäße und sichere Fahrzeuge für Kinder ab einem Jahr bietet diese Broschüre der Aktion DSH und des GDV.

Bestellungen der Broschüre direkt über

<http://www.das-sichere-haus.de/broschueren/kinder/>

- kostenloser Einzelversand – höhere Auflagen kostenpflichtig -



Unsere **Info zur Broschüre** mit freundlicher Zustimmung der Aktion DSH  
[http://kev-download.de/medien/empfehlung\\_k-pm\\_mobile-kinder\\_dsh-gdv.pdf](http://kev-download.de/medien/empfehlung_k-pm_mobile-kinder_dsh-gdv.pdf)



Baden-Württemberg

INNENMINISTERIUM



Baden-Württemberg

MINISTERIUM FÜR KULTUS, JUGEND UND SPORT



Baden-Württemberg

MINISTERIUM FÜR VERKEHR UND INFRASTRUKTUR

## Schulweg-Monitoring

Die von den Schülerinnen und Schülern zwischen Wohnort und Schule genutzten Schulwege bedürfen aufgrund des höheren Unfallrisikos dieser "schwächeren Verkehrsteilnehmer" der besonderen Aufmerksamkeit sowie einer kindgerechten und altersspezifischen Betrachtung.

**Schulwegpläne sind ein wichtiges und bewährtes Instrument zur Darstellung der Schulwege und Grundlage für deren Analyse und Sicherung.**

Bereits mit dem Erlass „Aktion Sicherer Schulweg 2011/2012“ hat das Innenministerium in Abstimmung mit dem Ministerium für Kultus, Jugend und Sport sowie dem Ministerium für Verkehr und Infrastruktur den Handlungsbedarf zur Schulwegsicherheit und die daraus resultierende Notwendigkeit von Schulwegplänen dargelegt sowie deren Umsetzung verbindlich eingefordert. Der aktuelle Stand der Schulwegplanung wird derzeit zum Aufbau eines Monitorings im Rahmen einer landesweiten Schulbefragung erfasst.

### Ziele:

- Bis Ende des Schuljahres 2011/2012 soll jede Grundschule über einen Geh-Schulwegplan verfügen und
- bis Ende des Schuljahres 2012/2013 soll jede allgemein bildende weiterführende Schule sowohl über einen Geh- als auch über einen Rad-Schulwegplan verfügen.

Gesamt-Info zum Schulweg-Monitoring

[http://kev-download.de/infos/info\\_schulwegplaene-monitoring\\_gesamt.pdf](http://kev-download.de/infos/info_schulwegplaene-monitoring_gesamt.pdf)



Schulweg

Monitoring

# bast

## „Schulwegpläne leichtgemacht“

### Leitfaden der Bundesanstalt für Straßenwesen



Download  
Leitfaden/Bericht  
und ergänzende Anlagen unter  
[www.bast.de/schulwegplan](http://www.bast.de/schulwegplan)

Auf der Grundlage der Bemühungen des Landesinstituts für Schulsport, Schulkunst und Schulumusik werden im Schuljahr 2012/2013 (April 2013) insgesamt 4.233 Schulen in Baden-Württemberg mit dem Leitfaden der BAST - Bundesanstalt für Straßenwesen - ausgestattet. Die Polizeidienststellen in BW erhalten jeweils ein beschränktes Kontingent. Der Leitfaden wird eine wertvolle Grundlage bei der Erstellung/Aktualisierung der Schulwegpläne sein – siehe auch unsere Informationen zum Aufbau eines flächendeckenden Schulweg-Monitorings in Baden-Württemberg.



Abbildung: Umschlagseite der Sonderausgabe BW

Info zum BAST-Leitfaden mit Inhaltsangabe

[http://kev-download.de/infos/info\\_schulwegplaene-leichtgemacht\\_bast-leitfaden.pdf](http://kev-download.de/infos/info_schulwegplaene-leichtgemacht_bast-leitfaden.pdf)



Schulweg

Leitfaden

## „Schulwegsicherung“

### Das Angebot der Unfallforschung der Versicherer

Kinder sind im Straßenverkehr besonderen Gefährdungen ausgesetzt. Auch auf dem Schulweg. Egal ob zu Fuß, mit dem Auto, dem Bus oder dem Fahrrad. Es gibt aber eine Reihe von Möglichkeiten, ihre Situation zu verbessern.

Zwar passieren nur der geringere Teil der Kinderunfälle auf dem Weg von und zur Schule, da es sich aber um bestimmte, regelmäßig benutzte Wege handelt sind hier Maßnahmen zur Erhöhung der Sicherheit nach Ansicht der UDV besonders erfolgversprechend.

Die Unfallforschung der Versicherer hat für Eltern, Schulen und Behörden ein umfangreiches Medienpaket entwickelt zu den Themenbereichen

- Schulweg zu Fuß
- Schulweg mit dem Rad
- Schulweg mit dem Auto
- Schulweg mit dem Bus

Alle Publikationen können heruntergeladen oder bestellt werden unter

<http://www.udv.de/schulwegsicherung>



Schulweg

Medienpaket

## Radschulwegeplan Bietigheim-Bissingen

## „Sicher zur Schule“

ellentalgymnasien

## Entwicklung eines Radschulwegeplans

Die Ellentalgymnasien aus Bietigheim-Bissingen haben einen Radschulwegeplan als Modellprojekt realisiert und erstmals am 26. März 2012 vorgestellt.

Bereits im Herbst 2010 begannen die Planungen bei einigen Eltern, die Radschulwege sicherer zu machen. Aus dieser Idee hat sich eine Arbeitsgemeinschaft entwickelt, die erste Vorschläge erarbeitete. Als einen glücklichen Umstand erwies sich die Tatsache, dass aus diesem Elternkreis bereits Kontakte zum **Landesamt für Geoinformation und Landentwicklung – LGL** - bestanden, was für den weiteren Fortgang der Erfolgsgeschichte von unschätzbarem Wert war.

Mit der Anwendersoftware WebGIS wurden im Erdkundeunterricht die einzelnen Radwege und Gefahrenstellen online erfasst. Fotos dokumentierten den Realzustand. Weiterhin konnten Vorschläge zur Entschärfung oder Beseitigung der Gefahrenzonen von Schülerseite eingebracht werden.

Das LGL analysierte und verarbeitete diese erfassten Rohdaten mit einer entsprechenden Expertensoftware weiter und bereitete diese kartographisch auf. Diese bildete die Grundlage für den nun vorliegenden Radschulwegeplan.

### Die Homepage zum Projekt

<http://elternbeirat.ellentalgymnasien.de/agrswp/>

Unsere Info zum Radschulwegeplan der Ellental-Gymnasien

[http://kev-download.de/infos/info\\_radschulwegeplan\\_bietigheim-bissingen.pdf](http://kev-download.de/infos/info_radschulwegeplan_bietigheim-bissingen.pdf)



Schulweg

Radschulwegeplan

## „Der neue Schulweg“

### Projekt der Deutschen Verkehrswacht

"Der neue Schulweg" ist ein zentrales Thema der Verkehrserziehung und Mobilitätsbildung in den Klassen 5 und 6. Es geht weit über die individuellen Schulwege der Kinder hinaus. Der neue Schulweg steht stellvertretend für die neuen Wege insgesamt, die die Schülerinnen und Schüler mit zunehmendem Alter zurücklegen - zur Schule wie in der Freizeit.

Das Projekt "Der neue Schulweg" umfasst dementsprechend ein breites Themenspektrum. Die einzelnen Projektschritte können als Unterrichtsreihe umgesetzt werden, eignen sich teilweise aber auch als einzelne Unterrichts Anregung. Die einzelnen Angebote sind:

**Mit dem Rad zur Schule** - Schulwegbeschreibung

**Experten fragen** - Untersuchung der Radverkehrssituation

**Meckerzettel zum Schulweg** - Erstellung eines Mängelkatalogs

**Eine Ausstellung entsteht** - Dokumentation und Präsentation der Radwegverkehrsmängel

**Kartenvergleich:** Klasse - Verwaltung - Polizei

**Erarbeitung eines Radschulwegplans**

**Politisch handeln!**

**Alle Informationen und Angebote zum Projekt finden Sie unter**

[http://www.verkehrswacht-medien-service.de/projekt\\_mein\\_schulweg.html](http://www.verkehrswacht-medien-service.de/projekt_mein_schulweg.html)



Schulweg

Projekt



## MOBILEKIDS Safety Map

### Verkehrserziehung spannend und interaktiv!

Sie, ihr Kind und eine einfache Digitalkamera. Gemeinsam alltägliche Wege gehen, Besonderheiten im Verkehr bewusst wahrnehmen, dokumentieren und kinderleicht auf der Safety Map eintragen. Für mehr Sicherheit für alle.

### Wo ist es gefährlich und wo ist es sicher?

Orte anschauen, registrieren und eigene Orte eintragen.



**Einfach reinschauen und erklären lassen mit der Hilfe für die MobileKids Safety Map**



Quelle Text und Bilder: [www.mobilekids.de](http://www.mobilekids.de)





## **Verkehrssicherheitsarbeit der Polizei**

Verwaltungsvorschrift des Innenministeriums für die Verkehrssicherheitsarbeit der Polizei (VwV-VkSA) vom 19. Dezember 2006 - Az.: 3-1132.0/68 – **Auszug**  
„**Verkehrsprävention**“

[www.kev-download.de/infos/vwv-verkehrssicherheitsarbeit\\_verkehrspraevention.pdf](http://www.kev-download.de/infos/vwv-verkehrssicherheitsarbeit_verkehrspraevention.pdf)



## **Radfahrausbildung**

Gemeinsame Verwaltungsvorschrift des Innenministeriums und des Ministeriums für Kultus, Jugend und Sport zur Radfahrausbildung in der schulischen Verkehrserziehung (VwV-Radfahrausbildung)

[www.kev-download.de/infos/vwv-radfahrausbildung.pdf](http://www.kev-download.de/infos/vwv-radfahrausbildung.pdf)



## **Schüler-FAIR-kehr - für mehr Sicherheit auf den Schulwegen**

Projektbeschreibung [www.kev-download.de/infos/info\\_schuelerfairkehr\\_projekt.pdf](http://www.kev-download.de/infos/info_schuelerfairkehr_projekt.pdf)

Internet <http://schuelerfairkehr.gib-acht-im-verkehr.de>



## **Aktion „Sicherer Schulweg“**

Maßnahmen und Aktivitäten im Rahmen der Gesamtaktion „Sicherer Schulweg“ zum jeweils aktuellen Schuljahr – mit Hinweisen / Anlagen

[www.kev-download.de/infos/info\\_schulweg\\_aktion.pdf](http://www.kev-download.de/infos/info_schulweg_aktion.pdf)





Baden-Württemberg

MINISTERIUM FÜR VERKEHR UND INFRASTRUKTUR



Baden-Württemberg

INNENMINISTERIUM

Verkehrssicherheitskonzept  
Baden-Württemberg



Baden-Württemberg  
MINISTERIUM FÜR VERKEHR UND INFRASTRUKTUR  
INNENMINISTERIUM

## Verkehrssicherheitskonzept Baden-Württemberg

Stand: Juni 2013

Das Verkehrssicherheitskonzept integriert bauliche Verbesserungen an Straßen, Kontrollen und Prävention in einer Gesamtstrategie.

Im Fokus der zielgruppenorientierten Maßnahmen stehen u.a. der Schutz der sogenannten schwächeren Verkehrsteilnehmerinnen und Verkehrsteilnehmer wie **Kinder, Jugendliche**, Seniorinnen und Senioren und Radfahrerinnen und Radfahrer.

**Das Verkehrssicherheitskonzept** mit vorangestellter Pressemitteilung finden Sie unter

<http://www.kev-download.de/infos/info-verkehrssicherheitskonzept-bw.pdf>

## **Mobilitäts- und Verkehrserziehung in der Schule**

Empfehlung zur Mobilitäts- und Verkehrserziehung in der Schule (Beschluss der Kultusministerkonferenz - KMK - vom 07.07.1972 in der **Fassung vom 10.05.2012**)  
[www.kev-download.de/infos/mobilitaets-und-verkehrserziehung-in-der-schule\\_kmk-empfehlung.pdf](http://www.kev-download.de/infos/mobilitaets-und-verkehrserziehung-in-der-schule_kmk-empfehlung.pdf)

**Quelle:** <http://www.kmk.org/bildung-schule/allgemeine-bildung/faecher-und-unterrichtsinhalte/weitere-unterrichtsinhalte/mobilitaets-und-verkehrserziehung.html>



Bundesministerium  
für Verkehr, Bau  
und Stadtentwicklung

## **Verkehrssicherheitsprogramm 2011 ...**

Vorrangiges Ziel ist es, die Sicherheit im Straßenverkehr weiter zu verbessern und den neuen Herausforderungen und Ansprüchen gerecht zu werden. Das neue Verkehrssicherheitsprogramm konzentriert sich deshalb auf die drei Aktionsfelder "Mensch", "Infrastruktur" und "Fahrzeugtechnik".

Das Downloadangebot finden Sie unter

<http://www.bmvbs.de/SharedDocs/DE/Publikationen/VerkehrUndMobilitaet/Strasse/verkehrssicherheitsprogramm-2011.html>

## **Verkehrssicherheit in Europa**

Die Seiten der Europäischen Kommission zur Verkehrssicherheit unter

[http://ec.europa.eu/transport/road\\_safety/index\\_de.htm](http://ec.europa.eu/transport/road_safety/index_de.htm)

mit nützlichen Direktlinks (u.a. „Leitlinien für die Politik im Bereich der Straßenverkehrssicherheit“)



Europäische  
Kommission